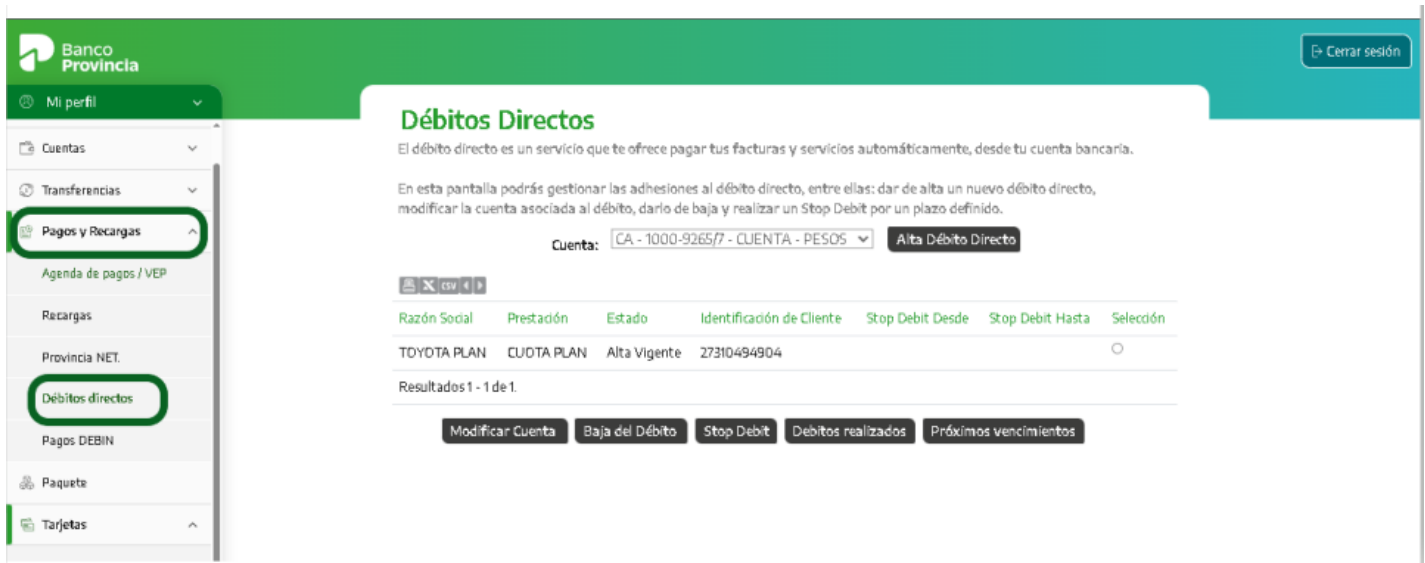


Banca Internet Provincia (BIP)

Débitos Directos

El Débito Directo es un servicio que te ofrece pagar tus facturas y servicios automáticamente, desde tu cuenta bancaria.

En esta pantalla podrás gestionar las adhesiones al débito directo, entre ellas: dar de alta un nuevo débito directo, modificar la cuenta asociada al débito, darlo de baja y realizar un Stop Debit por un plazo definido, consultar los débitos realizados y los próximos vencimientos.



Débitos Directos

El débito directo es un servicio que te ofrece pagar tus facturas y servicios automáticamente, desde tu cuenta bancaria.

En esta pantalla podrás gestionar las adhesiones al débito directo, entre ellas: dar de alta un nuevo débito directo, modificar la cuenta asociada al débito, darlo de baja y realizar un Stop Debit por un plazo definido.

Cuenta: CA - 1000-9265/7 - CUENTA - PESOS [Alta Débito Directo](#)

Razón Social	Prestación	Estado	Identificación de Cliente	Stop Debit Desde	Stop Debit Hasta	Selección
TOYOTA PLAN	CUOTA PLAN	Alta Vigente	27310494904			<input type="radio"/>

Resultados 1 - 1 de 1.

[Modificar Cuenta](#) [Baja del Débito](#) [Stop Debit](#) [Débitos realizados](#) [Próximos vencimientos](#)

Alta de débito directo

Para dar de alta un débito directo, ingresá en el menú “Pagos y Recargas”, solapa “Débitos Directos”, botón “Alta Débito Directo” que se encuentra a la derecha de la cuenta. El sistema te solicitará seleccionar una cuenta de débito e ingresar el CUIT del prestador. Presioná luego el botón “Buscar”.



Alta Débito Directo

Paso 1 - 2 - 3



Débito Automático

Adheri tus impuestos y servicios al débito automático y despreocupate de realizar los pagos cada mes. Hacelo ahora y disfrutá más.

Cuenta a debitar: CA - 1000-9265/7 - CUENTA - PESOS

CUIT del Prestador: *

Buscar

* Por favor ingrese solo números

Los campos marcados con * (asterisco) son obligatorios.

Se habilitarán nuevos campos: Prestaciones, que en algunos casos podrá contener más de una opción para seleccionar por el usuario; Razón Social, campo autocompletado; Número de Identificación Cliente, el cual deberás buscarlo en tu factura. Presioná el botón "Continuar".

Alta Débito Directo

Paso 1 - 2 - 3



Débito Automático

Adheri tus impuestos y servicios al débito automático y despreocupate de realizar los pagos cada mes. Hacelo ahora y disfrutá más.

Cuenta a debitar: CA - 1000-9265/7 - CUENTA - PESOS

CUIT del Prestador: 30714396968

Buscar

* Por favor ingrese solo números

Prestaciones: CUOTA PLAN

Razón Social: TOYOTA PLAN

Número Identificación Cliente: *

Continuar

Limpiar

Los campos marcados con * (asterisco) son obligatorios.



Se te mostrará el detalle de la operación. Si los datos son correctos, presioná el botón “Confirmar” para finalizar.

Alta Débito Directo

Paso 1 - 2 - 3

Cuenta actual:	CA - 1000-9265/7 - CUENTA - PESOS
CUIT del Prestador:	30714396958
Prestación:	CUOTA PLAN
Razón Social:	TOYOTA PLAN
Número Identificación Cliente:	27310494904

Confirmar

Volver

Modificación de cuenta de débito directo

Para modificar la cuenta vinculada a un débito directo tenés que ingresar en el menú “Pagos y Recargas”, solapa “Débitos Directos”, seleccioná el débito directo que necesitás modificar y presioná el botón “Modificar Cuenta”



Débitos Directos

El débito directo es un servicio que te ofrece pagar tus facturas y servicios automáticamente, desde tu cuenta bancaria.

En esta pantalla podrás gestionar las adhesiones al débito directo, entre ellas: dar de alta un nuevo débito directo, modificar la cuenta asociada al débito, darlo de baja y realizar un Stop Debit por un plazo definido.

Cuenta: CA - 1000-9265/7 - CUENTA - PESOS **Alta Débito Directo**

Razón Social	Prestación	Estado	Identificación de Cliente	Stop Debit Desde	Stop Debit Hasta	Selección
TOYOTA PLAN	CUOTA PLAN	Alta Vigente	27310494904			

Resultados 1 - 1 de 1

Modificar Cuenta Baja del Débito Stop Debit Débitos realizados Próximos vencimientos



A continuación, seleccioná desde el campo desplegable “Cuenta” la que se vinculará al débito automático y presioná “Continuar”.



Modificación de cuenta para el Débito Directo

Cuenta actual: CA - 1000-9265/7 - CUENTA - PESOS

Cuenta solicitada:

CUIT del Prestador: 30714396958

Prestaciones: CUOTA PLAN

Razón Social: TOYOTA PLAN

Identificación de Cliente:

Los campos marcados con * (Asterisco) son obligatorios.

Revisá la información y presioná “Confirmar” para finalizar la operación.



Modificación de cuenta para el Débito Directo

Cuenta solicitada: CC - 1000-87590/5 - CUENTA - PESOS

CUIT del Prestador: 307143

Prestaciones: CUOTA PLAN

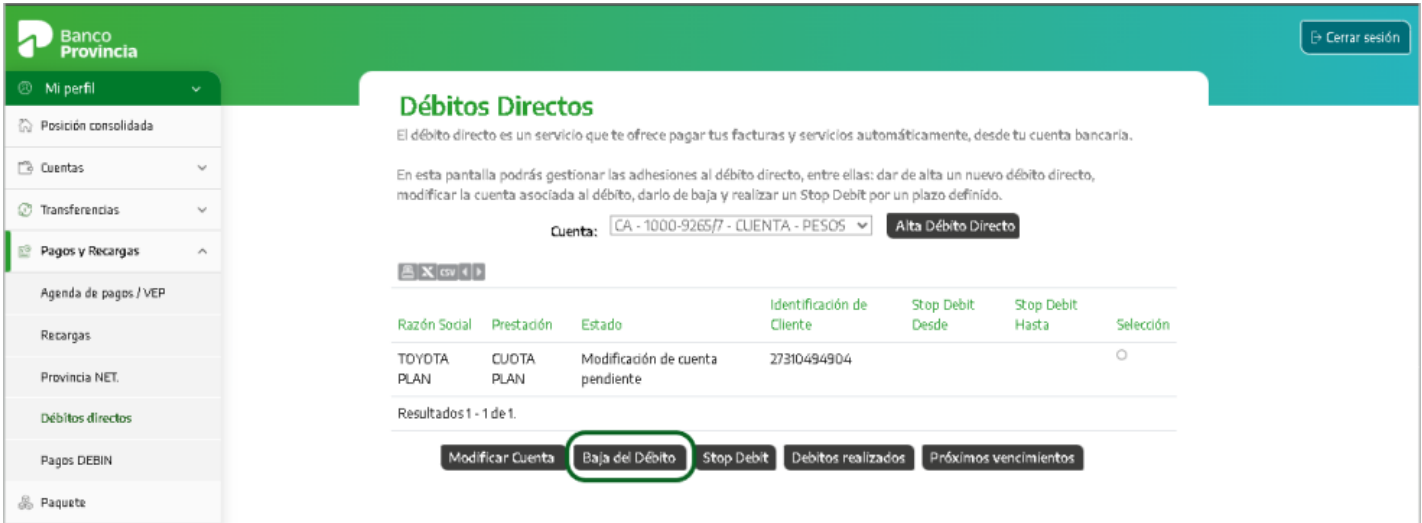
Razón Social: TOYOTA PLAN

Número Identificación Cliente: 273104

Baja de débito directo

Para solicitar la baja de un débito directo tenés que ingresar en el menú “Pagos y Recargas”, solapa “Débitos Directos”, seleccioná el débito directo que necesitás eliminar y presioná el botón “Baja del débito”.





Débitos Directos

El débito directo es un servicio que te ofrece pagar tus facturas y servicios automáticamente, desde tu cuenta bancaria.

En esta pantalla podrás gestionar las adhesiones al débito directo, entre ellas: dar de alta un nuevo débito directo, modificar la cuenta asociada al débito, darlo de baja y realizar un Stop Debit por un plazo definido.

Cuenta: CA - 1000-9265/7 - CUENTA - PESOS [Alta Débito Directo](#)

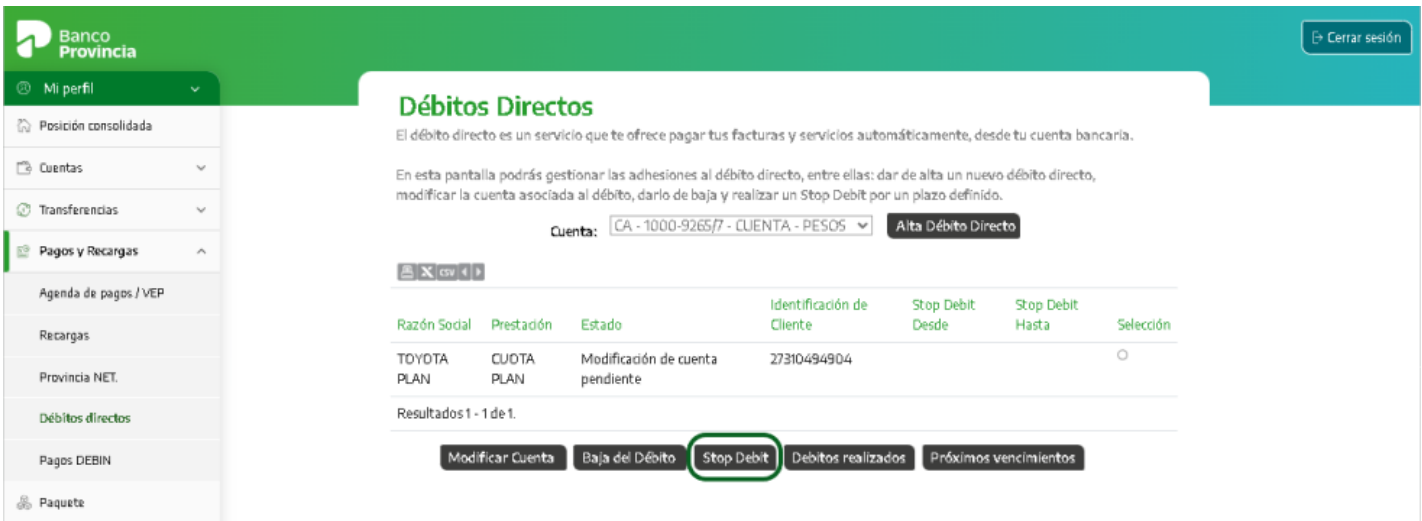
Razón Social	Prestación	Estado	Identificación de Cliente	Stop Debit Desde	Stop Debit Hasta	Selección
TOYOTA PLAN	CUOTA PLAN	Modificación de cuenta pendiente	27310494904			<input type="radio"/>

Resultados 1 - 1 de 1.

[Modificar Cuenta](#) [Baja del Débito](#) [Stop Debit](#) [Débitos realizados](#) [Próximos vencimientos](#)

Stop debit

Para solicitar la suspensión de un débito directo por tiempo definido tenés que ingresar en el menú “Pagos y Recargas”, solapa “Débitos Directos”, seleccionar el débito directo que necesitás suspender y presionar el botón “Stop debit”.



Débitos Directos

El débito directo es un servicio que te ofrece pagar tus facturas y servicios automáticamente, desde tu cuenta bancaria.

En esta pantalla podrás gestionar las adhesiones al débito directo, entre ellas: dar de alta un nuevo débito directo, modificar la cuenta asociada al débito, darlo de baja y realizar un Stop Debit por un plazo definido.

Cuenta: CA - 1000-9265/7 - CUENTA - PESOS [Alta Débito Directo](#)


Razón Social	Prestación	Estado	Identificación de Cliente	Stop Debit Desde	Stop Debit Hasta	Selección
TOYOTA PLAN	CUOTA PLAN	Modificación de cuenta pendiente	27310494904			<input type="radio"/>


Resultados 1 - 1 de 1.

[Modificar Cuenta](#) [Baja del Débito](#) [Stop Debit](#) [Débitos realizados](#) [Próximos vencimientos](#)


A continuación, seleccioná la fecha de inicio y final de suspensión del débito directo y presioná “Continuar”.




 Banco
Provincia

Mi perfil 

Posición consolidada

Cuentas 

Transferencias 

Pagos y Recargas 

Agenda de pagos / VEP

Recargas

Provincia NET.

Débitos directos

Stop Debit


Cuenta actual: CA - 1000-9265/7 - CUENTA - PESOS


CUIT del Prestador: 30714396958

Prestaciones: CUOTA PLAN

Razón Social: TOYOTA PLAN

Identificación de Cliente: 27310494904

Stop Debit Desde 

Stop Debit Hasta 

[Continuar](#) [Volver](#)

Los campos marcados con * (Asterisco) son obligatorios.

Recordá que también podés consultar los débitos realizados y los próximos vencimientos desde el menú “Pagos y Recargas”, solapa “Débitos Directos”, seleccionando la opción correspondiente ubicada al final de la pantalla.

